入学願書類の記入上の注意

- ・入学志願票は、電算処理の原票となりますので、正確に記入してください。
- ・黒または青のインク(ボールペンも可)を使用し、丁寧に記入してください。
- ・※印の欄は記入しないでください。
- ◆ P45より入学願書の記入例を記載しています。この「記入上の注意」とあわせて、よく読んでから間違いのないように記入してください。

A 振込依頼票

- 1. 依頼日欄は、銀行等窓口で振込を依頼する日付を記入してください。
- 2. 志願者本人の氏名(漢字とカタカナ)及び住所・電話番号を明記してください。

B 領収書

志願者本人の氏名を漢字及びカタカナで明記してください。

C 入学志願票

1. 受験区分・志望学科(第1志望および第2志望)

該当する受験区分、志望学科の数字を〇で囲んでくだ さい。

人文学部(全学科)一般入試(前期日程)・人文学部(現代文化学科・表現学科)一般入試(後期日程)・人間関係学部一般入試(前期日程・後期日程)において第2志望で他学科を希望する場合は、「希望する」に〇印を記入し[]内に第2志望学科名を記入、希望しない場合は、「希望しない」に〇印を記入してください。第2志望ができるのは同一学部内の学科に限ります(人文学部後期日程で第2志望ができるのは、現代文化学科・表現学科のみ)。なお、記入のないものは希望しないものとみなします。また、第2志望を希望した際も、入学検定料は変わりません。

2. 選択科目

人間関係学部の一般入試(前期日程・後期日程)及び人 文学部(現代文化学科・表現学科)の一般入試(後期日程)では選択科目があります。必ず希望する科目の数字 を〇で囲んでください。

出願時に選択した科目以外での受験はできません。

3. 氏名

カナはカタカナで記入してください。特に漢字は楷書 で正確に記入してください。

4. 生年月日

年(昭和・平成)・月・日の区分にしたがって枠の中に 数字を記入してください。

誤記入の際の訂正方法 誤記入の際は、訂正箇所に ──(二重線) を

引き、その上に訂正印を押してください。 〇の場合は、正しい箇所を囲み直し、

文字の場合は余白に記入してください。

5. 出身学校等

[所在地]

学校所在地の都道府県名を記入してください。

[学校名]

学校名を正しく記入してください。国立・公立・私立については、該当するものを〇印で囲んでください。高等学校卒業程度認定試験(大学入学資格検定試験を含む)合格者は、「高等学校卒業程度認定試験」(または「大学入学資格検定試験」)と記入してください。

[学校コード]

高等学校等コード表にしたがって出身学校のコード番号を記入してください。なお、九州各県、沖縄県、山口県、広島県以外の高等学校等のコード番号は空欄にしておいてください。

[高等学校等課程]・[高等学校等学科] 該当する項目の数字を〇で囲んでください。

[コース等]

属しているコース等(例:特進、準特進等)があれば記入 してください。

6. 高等学校等卒業·取得(見込)

該当年号の数字を〇で囲み、年・月の区分にしたがって枠の中に数字を記入し、卒業・卒業見込みのいずれかの数字を〇で囲んでください。大学入学資格検定合格者は、合格した年・月を記入してください。

7. 受験地

一般入試(前期日程)では、受験地の選択があります。必ず受験する会場の数字を〇で囲んでください。 出願時に選択した受験地以外での受験はできません。

8. 写真

志願票に必ず貼り付けてください。

- (1) 上半身、正面向、脱帽、無背景で3ケ月以内に撮影したもの。なお、受験時に眼鏡を着用する者は必ず眼鏡着用の写真を用いてください。
- (2) 大きさは、縦4cm×横3cmのもの。
- (3) 写真の裏に志望学科・氏名を明記し、全面のり付けしてください。
- (4) 写真は、カラー・白黒のいずれも可。
- 9. 取扱銀行収納印欄(志願票左下部)

取扱銀行の収納印が押印されていない場合は、願書 を受け付けません。

(詳細は、入学試験要項の「入学検定料」を参照してく ださい)

10. 現住所 (受験票・合否通知送付先)

[郵便番号]該当する数字を記入してください。

[住 所] マンション・アパート名まで正確に記入してください。

[電話番号]該当する数字を記入してください。

11. 住所 (帰省先等)

上記の連絡先住所が自宅以外の場合には、確実に連絡 の取れる住所・電話番号をご記入ください。

12. 大学入試センター試験成績請求票貼付欄

大学入試センター試験利用入学試験志願者は、志願票の所定欄に2012年度大学入試センター試験成績請求票のうち「私立大学・短期大学用」を正しく貼り付けてください。

D 受験票

- 志望学科名・氏名を記入してください。 (人間関係学部一般入試〈前期日程・後期日程〉及び 人文学部(現代文化学科・表現学科)一般入試〈後期 日程〉は選択科目の数字を〇で囲んでください)
- 2. 裏面に郵便番号、住所、氏名を記入し、 必ず320円分の切手を貼ってください。

学生本人の氏名の字について

本学では、氏名の表記等に、JIS第二水準までの漢字を使用しています。合格通知書・学生証・在学証明書・履修登録・成績証明書・卒業見込証明書・卒業証明書など、氏名を表記する本学からの交付物についてはすべてコンピューターに入力されたJIS第二水準までの漢字表記となります。JIS第二水準以外の漢字を使われている方の場合は、近いものを当てはめますので、ご了承ください。

置換する場合の例

表記できない文字	置換後の文字
邊・邊・邉他	邊双邊
廣・廣・廣他	廣
古	古
土	土
角	角

置換後の文字
藤
辻
祐
今

併願割引制度

一般入学試験(前期日程・後期日程)で併願される方の入学検定料の割引制度があります。詳細は、P7を参照してください。 併願割引制度を利用する場合は、P49の記入例に従い、「<mark>併願用振込依頼票」</mark>を使用してください。

その際は、志願票の A B C 票に銀行収納印は必要ありません。

人文学部 推薦・一般・コニュニケーション入学試験志願票

※記入に際しては、必ずP43~の「記入上の注意」をよく読み、間違いのないように記入してください。

振込依賴票

依頼人 (志願者 [依頼日]

楷書で正確に記入してください。フリガナは、カタカナで 銀行で手続きした月日を記入してください。

記入してください。 【住所】

[受験区分]

受験する試験方式の番号を〇で囲んでください。 志望学科の番号を○で囲んでください。 [志望学科]

【第2志望】

[氏名]

漢字(ひらがなの場合はひらがな)及びカタカナで楷書を用 いて正確に記入してください。

[出身学校等]

表現学科のコミュニケーション入試を出願する方は、通常形式か実演/作品特込み形式のどちらかを選んで番号をOで囲んでください。

【現住所】(受験票・合否通知送付先)

【住所】(帰省先等)

一般入試「前期日程・後期日程)では、第2 志望の設定ができます。前期日程で第2 志望を希望する場合は[j]をOで囲み、第2 志望とする学科を各外内に記入してください。ただし、第2 志望の設定は同一学部内の学科に属います。 ⇔m しない場合は、 ② をOで囲んで、ご注意ください。希望しない場合は、 ② をOで囲んでください。後期日程の場合は、該当する番号をOで囲んでください。 郵便番号、住所、電話番号を正確に記入してください。住 所は、団地・アパート・マンション名も記入してください。

一般入試後期日程の現代文化学科及び表現学科では、選択 科目があります。国語・外国語のどちらかを選んで、番号を 〇で囲んでください。

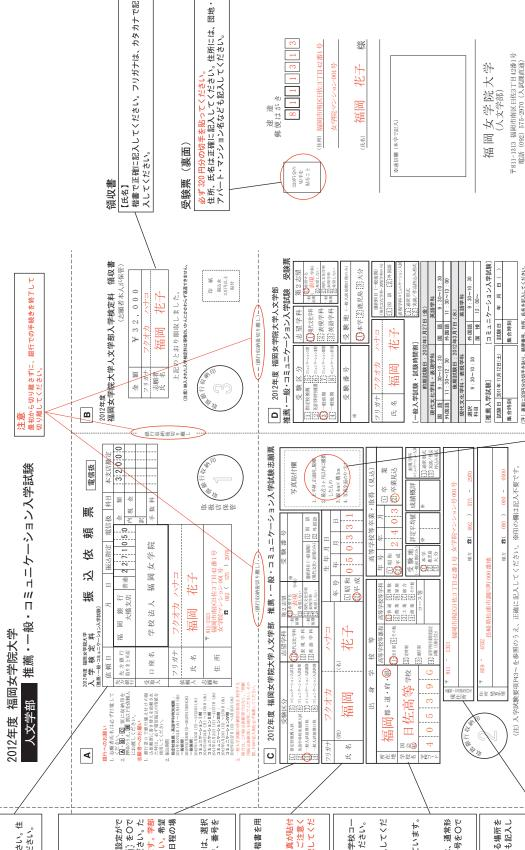
されていない場合は志願票を受理できませんので、ご注意ください。また、写真の裏面に志望学科、氏名を明記してくだ 最近3ヶ月以内の写真を必ず貼付してください。写真が貼付

該当する項目もしくは番号を〇で囲んでください。学校コー ドは、P40~の「高等学校等コード表」を参照してください。

特進、準特進など属しているコースがあれば、記入してくだ さい。 【受験地】

一般入試前期日程のみ、地方試験会場を設置しています。 受験する会場の番号を○で囲んでください。 【表現学科コミュニケーション入試】

現住所は、本学からの連絡及び通知が確実にできる場所を 記入してください。団地・アパート・マンション名も記入してください。 上記の現住所が自宅以外の場合は、確実に連絡のとれる住 所・電話番号を記入してください。



注)裏面に320円分の切手を貼り、郵便番号、住所、氏名を記入してください。

特別入試

校納金

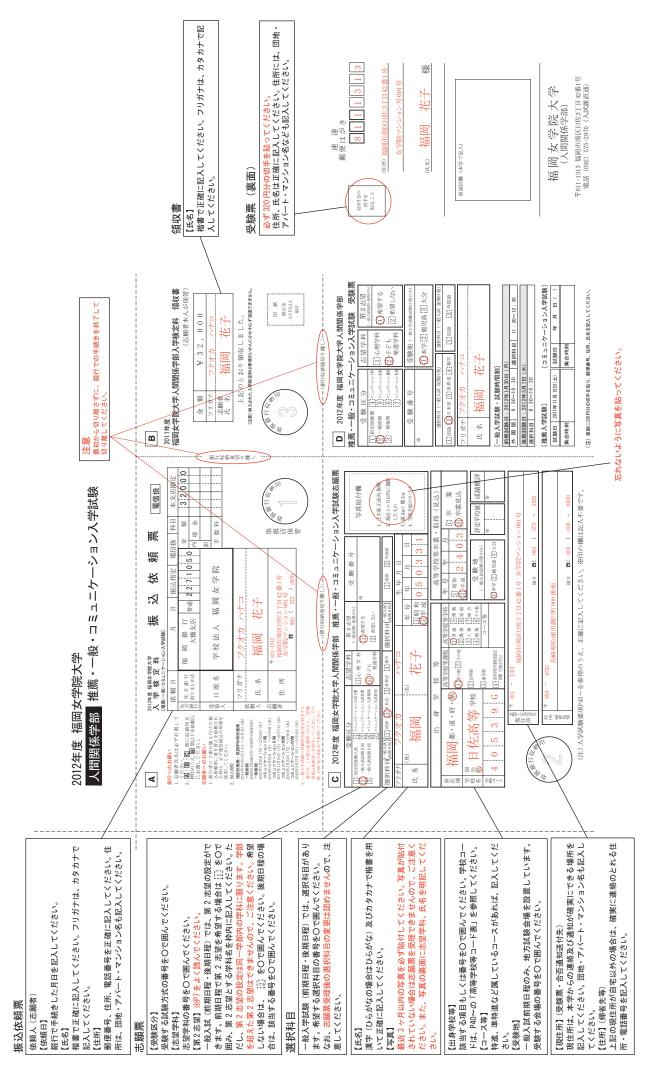
入試の結果

試験会場

高校コード表

記入例 推薦・一般・コミュニケーション入学試験志願票 人間関係学部

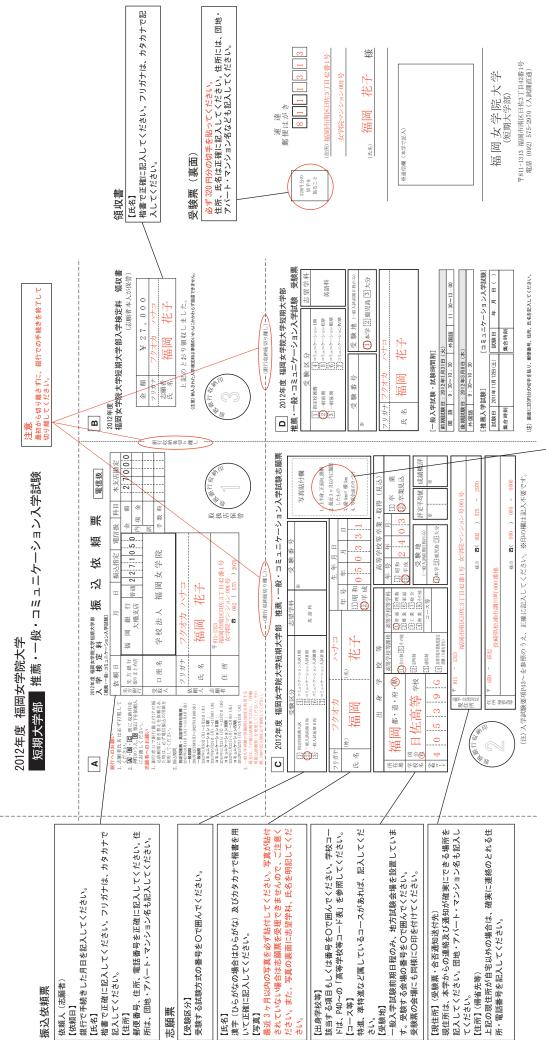
※記入に際しては、必ずP43~の「記入上の注意」をよく読み、間違いのないように記入してください。



推薦・一般・コニュニケーション入学試験志願票 短期大学部

記入例

※記入に際しては、必ずP43~の「記入上の注意」をよく読み、間違いのないように記入してください。



忘れないように写真を貼ってください。

特別入試

校納金

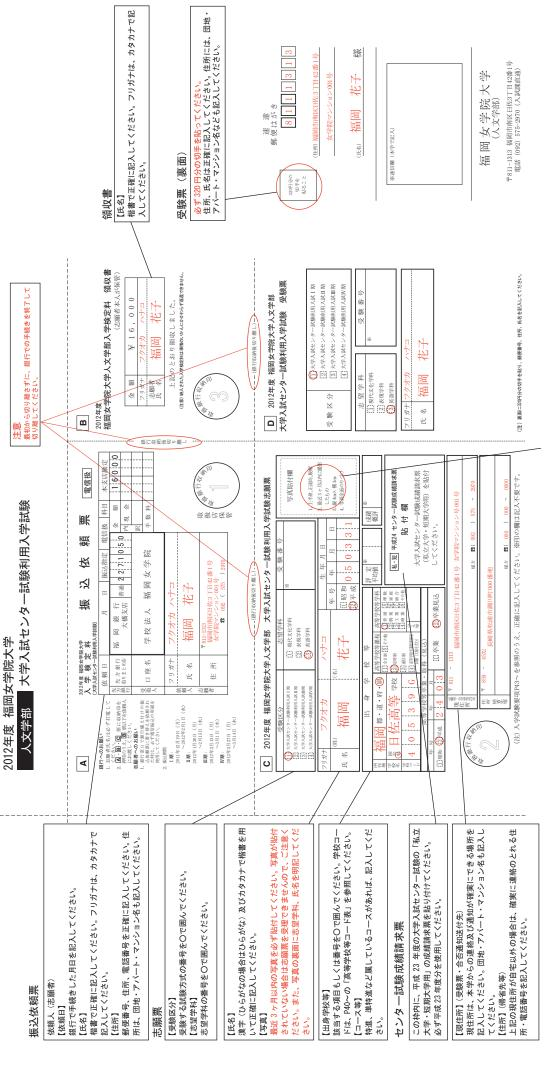
入試の結果

試験会場

高校コード表記入上の注意

記入例 <学部共通>大学入試センター試験利用入学試験志願票

※記入例は人文学部の志願票を例にあげています。人間関係学部、短期大学部は、この記入例を参照して記入してください。 ※記入に際しては、必ずP43~の「記入上の注意」をよく読み、間違いのないように記入してください。



たれないように写真を貼ってください。

般入試 センター利用入試 |コミュニケーション入試

推薦入試

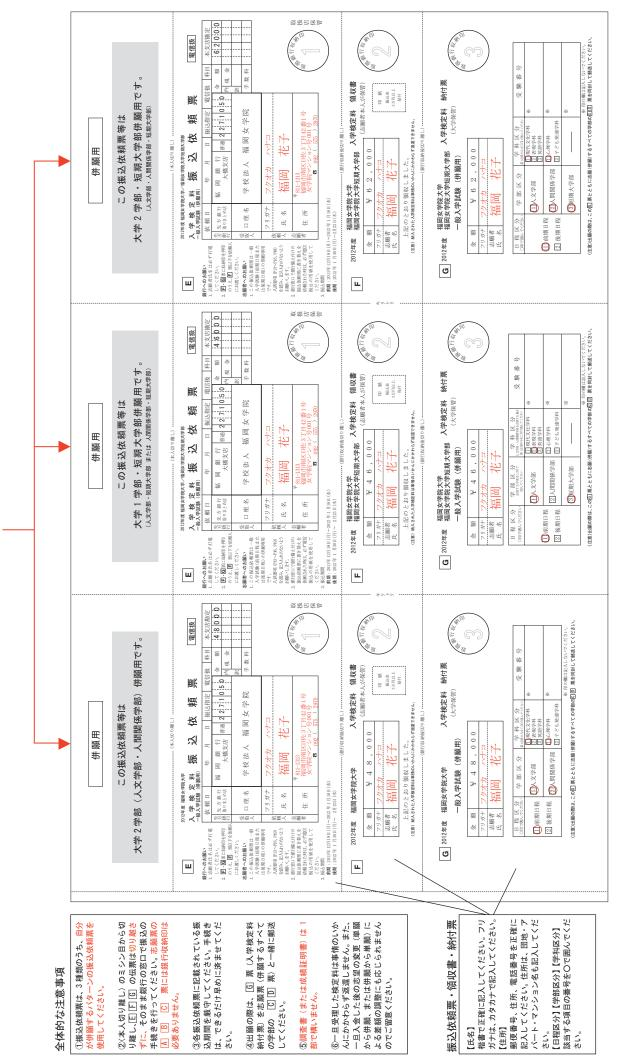
英語 学科

記入例 < 併願用>振込依賴票

※これは、併願用の振込依頼票です。併願のパターンによって3種類に分かれています。間違いのないように手続きをしてください。

全体的な注意事項

使用してください。



してください。